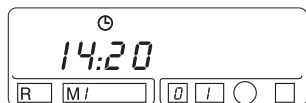


## Affranchir



Mise sous tension

*ou*

Activer hors de la position de repos avec la touche **C**.



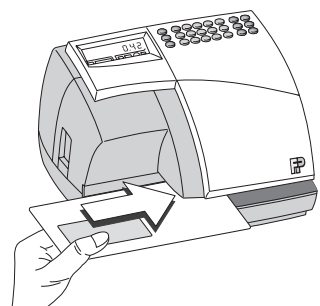
Régler l'empreinte :

- Montant d'affranchissement
- Cliché publicitaire
- Cliché de service.

Vérification de la date.



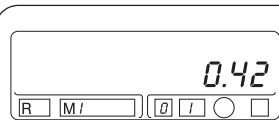
Définition du département.



Positionner la lettre...

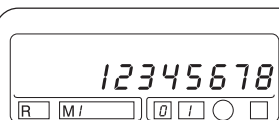
...optimail affranchit la lettre et la rejette sur le côté droit.

## Charger – TELEPORTO



S'assurer que

- l'optimail est raccordée à la ligne téléphonique.
- la fonction Balance est désactivée.



Entrer les 8 positions du PIN.

Valider avec la touche **00**.

### Mode chargement



Le montant utilisé lors du dernier chargement est préréglé (1000 Euro dans notre exemple).

### Conserver le montant ...

Conserver le montant et valider avec la touche **R**.

### Modifier le montant ...

Taper un nouveau montant



Valider avec la touche **R**.



- ...Établissement de la communication
- ...Échange des données
- ...Port en cours de chargement.



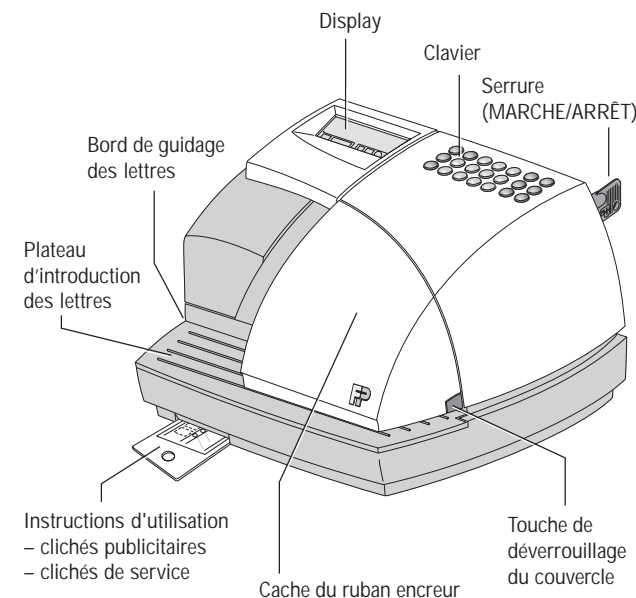
Établissement de la communication...



Valider dans les **30 secondes** avec la touche **R**.

...Port en cours de chargement.

## Mode d'emploi succinct optimail



### À savoir ...

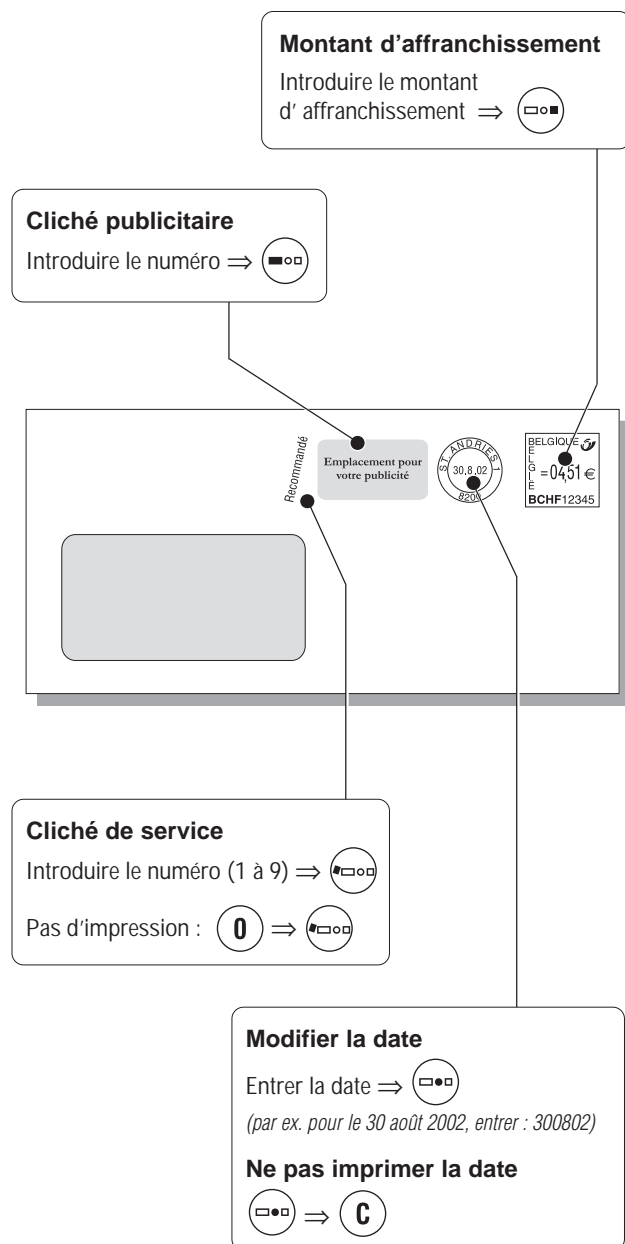
Le mode d'emploi succinct s'adresse exclusivement aux utilisateurs qui ont déjà une certaine expérience dans le maniement de la machine à affranchir optimail.

Le mode d'emploi succinct contient une sélection des fonctions les plus fréquemment utilisées. La description complète et détaillée de toutes les fonctions figure dans le guide d'utilisation.

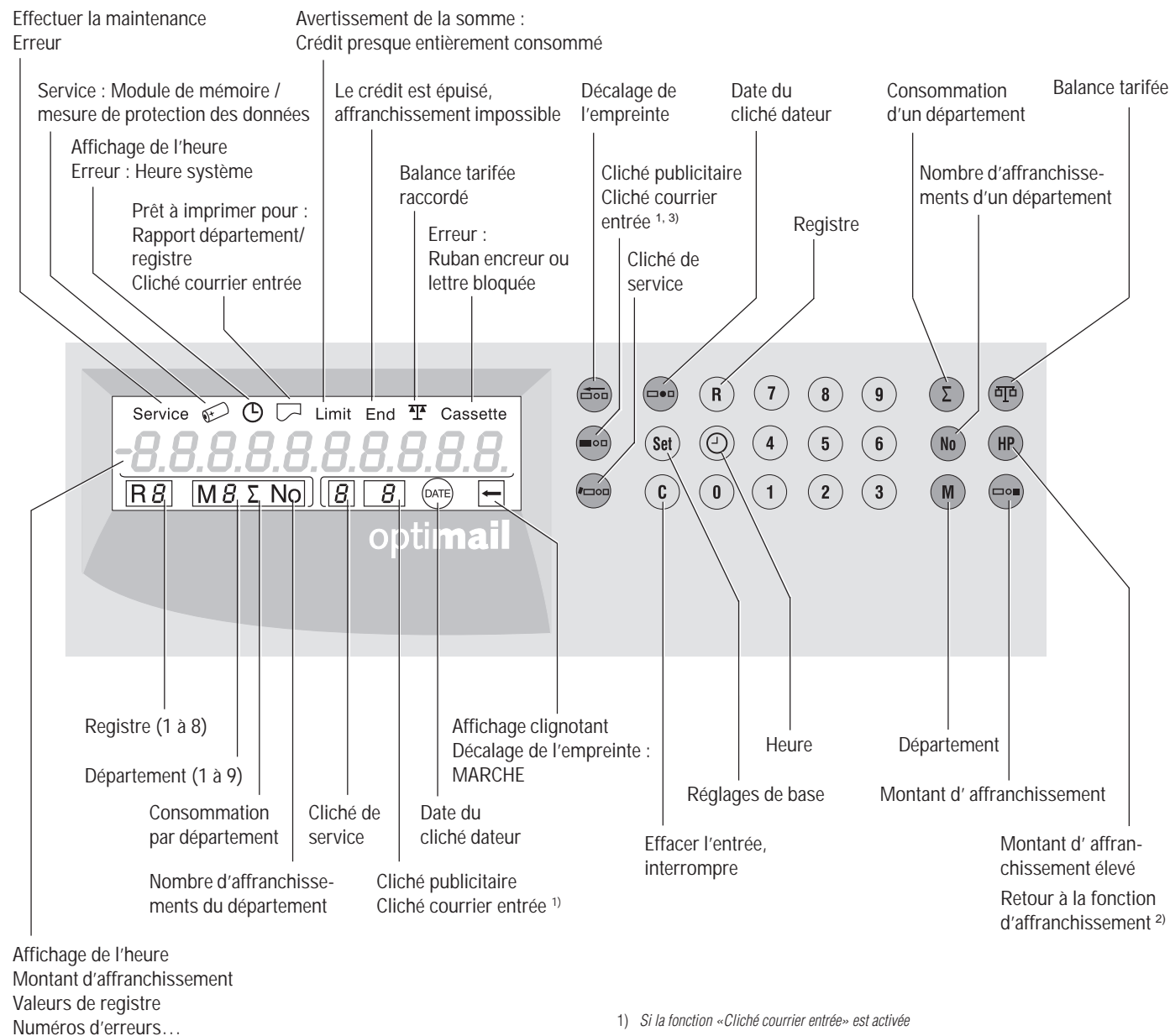
Veuillez aussi lire les remarques importantes qui figurent dans le guide d'utilisation

- pour l'utilisation conforme
- pour l'emploi correct de l'optimail
- pour utiliser le cliché courrier entrée
- pour la maintenance, l'entretien et le service
- pour remédier aux dérangements.

## Réglage de l'impression



## Display et clavier



1) Si la fonction «Cliché courrier entrée» est activée

2) Terminer la fonction «Cliché courrier entrée» ou «Impression rapport de département/registre»

3) en option, uniquement si des clichés courrier entrée spécifiques au client sont disponibles